

## Yurt İçi Veri Takvimi

*Hafta içerisinde gelecek verilerle ilgili grafikler 2. sayfada görülebilir.*

### 26 Ağustos Pazartesi

#### 10:00 Ağustos Reel Kesim Güven Endeksi & Kapasite Kullanım Oranı

- Arındırılmamış reel kesim güven endeksi (RKGE) temmuz ayında 102,8 seviyesinden 100,3 seviyesine inerek bu yılın düşük düzeyine gerilerken, mevsim etkilerinden arındırılmış endeks ise 100,5 seviyesinden 98,7 geriledi ve Haziran 2020'den bu yana en düşük seviyesine indi. Arındırılmış endeks değerinin 100 seviyesi altına inmesi anketin kapsadığı reel kesim temsilcilerinin ekonomik faaliyetlere ilişkin güveninin azaldığını ortaya koyuyor. 3 aylık ortalamalara bakıldığında ise arındırılmış RKGE'nin temmuz ayında 102,1 seviyesinden 100,5 seviyesine indiği ve Ağustos 2020'den bu yana en düşük düzeyine gerilediği takip ediliyor. Diğer yandan kapasite kullanım oranı (KKO) temmuzda %76,3'ten %75,9 seviyesine inerken, mevsimsel etkilerden arındırılmış KKO ise %76,2 seviyesinden %75,9 seviyesine geriledi.
- Reel kesim güven endeksindeki zayıflamanın ve diğer öncü göstergelerdeki yavaşlama sinyallerinin ağustos ayında da devamını bekliyoruz. İkinci çeyrekte birinci çeyreğe kıyasla daha ılımlı bir büyüme görünümünün ön plana çıkacağını, yılın ikinci yarısı itibarıyla ise ekonomide soğumanın çok daha belirgin bir hale geleceğini öngörüyoruz. 2024 yılı GSYİH büyüme tahminimizi %3 seviyesinde koruyoruz.

### 28 Ağustos Çarşamba

#### 10:00 Temmuz Dış Ticaret İstatistikleri

- Ticaret Bakanlığı tarafından ayına ilişkin açıklanan öncü veriler dış ticaret açığında temmuz ayında yükselişe işaret ediyor. Temmuz ayına ilişkin açıklanan öncü verilere göre ihracat yıllık bazda %13,8 oranında artışla 22,5 milyar dolar olurken, ithalat ise yıllık %7,9 düşüşle 29,7 milyar dolar olarak gerçekleşti. Öncü veriler çerçevesinde dış ticaret açığı temmuz ayında önceki ayki 5,9 milyar dolar düzeyinden 7,2 milyar dolara yükselirken, yıllık dış ticaret açığı ise 87,6 milyar dolardan 82,3 milyar dolara indi.

### 29 Ağustos Perşembe

#### 10:00 Ağustos Ekonomik Güven Endeksi

- Ekonomik güven endeksi temmuz ayında 95,8 seviyesinden 94,4 seviyesine geriledi ve Ağustos 2023'ten bu yana en düşük seviyesine indi. Endeksin 100'den büyük olması genel ekonomik duruma ilişkin iyimserliği gösterirken, 100'den küçük olması ise genel ekonomik duruma ilişkin kötümserliği ön plana çıkarıyor. Endeksin mart ayından bu yana 100 seviyesi altında bulunduğu dikkat çekiyor. Ekonomide beklediğimiz soğuma çerçevesinde güven endeksleri ve diğer öncü göstergelerdeki yavaşlamanın gelecek dönemde de devamını bekliyoruz. Temmuz verisinin alt kalemlerini incelediğimizde; tüketici güven endeksi %3,1 düşüşle 75,9'a, reel kesim güven endeksi %1,8 oranında azalarak 98,7'ye, hizmet sektörü güven endeksi %1,1 oranında azalarak 114,1 seviyesine, perakende ticaret sektörü güven endeksi %1,5 oranında azalarak 107,1 seviyesine ve inşaat sektörü güven endeksi %0,9 oranında azalarak 87,1 seviyesine indi.

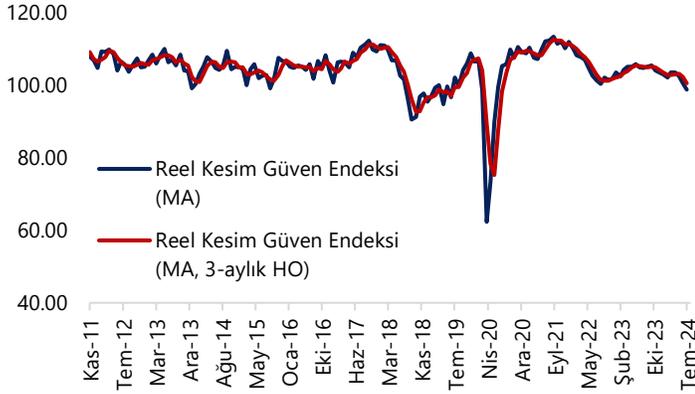
#### 14:30 Haftalık TCMB verileri (16 – 23 Ağustos)

*(Menkul Kıymet İstatistikleri – Para & Banka İstatistikleri – Uluslararası Rezervler ve Döviz Likiditesi)*

- 9 – 16 Ağustos döneminde hisse piyasasında 297,6 milyon dolarlık bir yabancı çıkışı, tahvil piyasasında ise repo işlemleri hariç 1,4 milyar dolarlık güçlü bir yabancı girişi görüldü. Aynı hafta içerisinde yerleşiklerin altın hariç parite etkisinden arındırılmış DTH'ları 36 milyon dolar gerilerken, altın dahil toplam DTH hesaplarında fiyat etkisinden arındırılmış olarak 197 milyon dolar artış gerçekleşti. 9 – 16 Ağustos haftasında TCMB net döviz rezervi 0,9 milyar dolar artarak 47,7 milyar dolara çıkarken, brüt döviz rezervi ise 2,7 milyar dolar yükselerek 153 milyar dolar oldu. Bu dönemde swap hariç net rezerv ise 1,1 milyar dolar artışla 25,7 milyar dolara yükseldi.

## GRAFİKLER

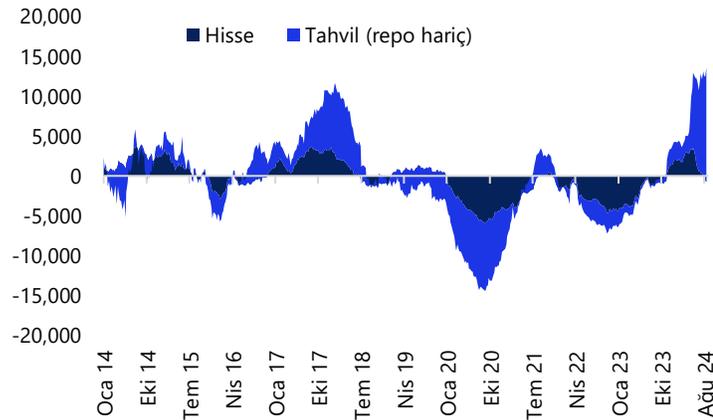
## Reel Kesim Güven Endeksi (MA)



Kaynak: TCMB, Tacirler Yatırım

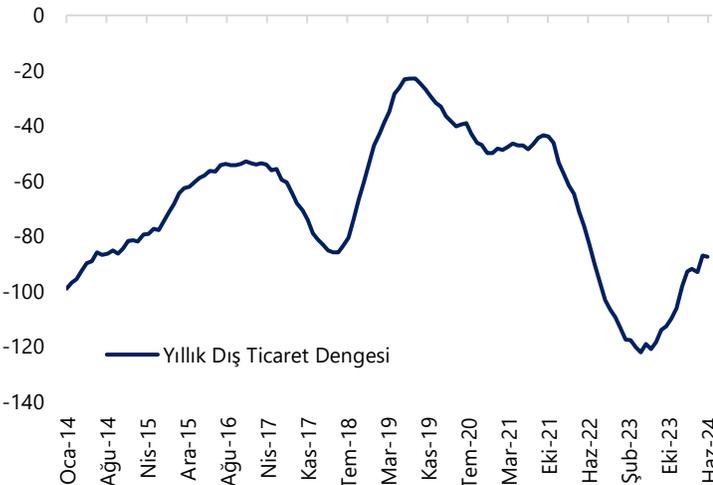
## Yabancı Net Portföy Hareketleri

(yıllık kümülatif, milyon US\$ hisse+tahvil (repo işl. hariç))



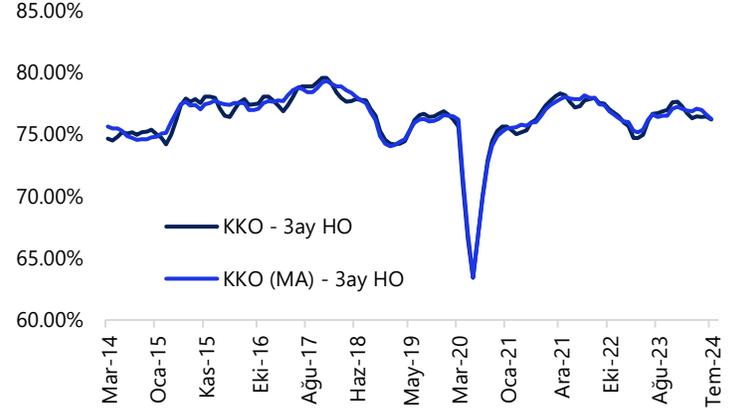
Kaynak: TCMB, Tacirler Yatırım

## Dış Ticaret Dengesi (milyar \$, yıllık)



Kaynak: TÜİK, Tacirler Yatırım

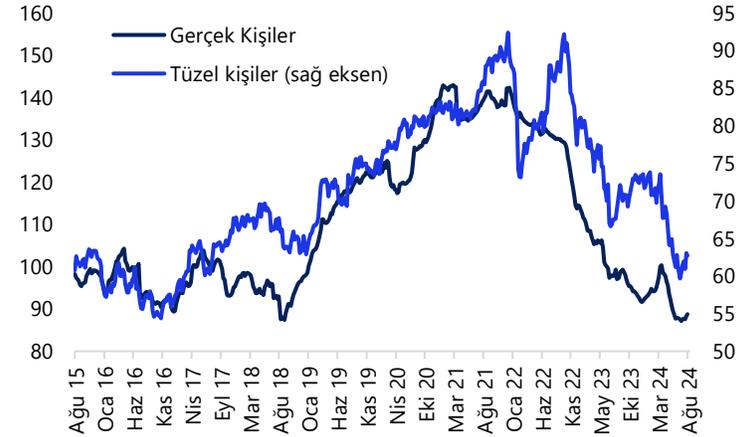
## Kapasite Kullanım Oranı (% 3-aylık HO)



Kaynak: TCMB, Tacirler Yatırım

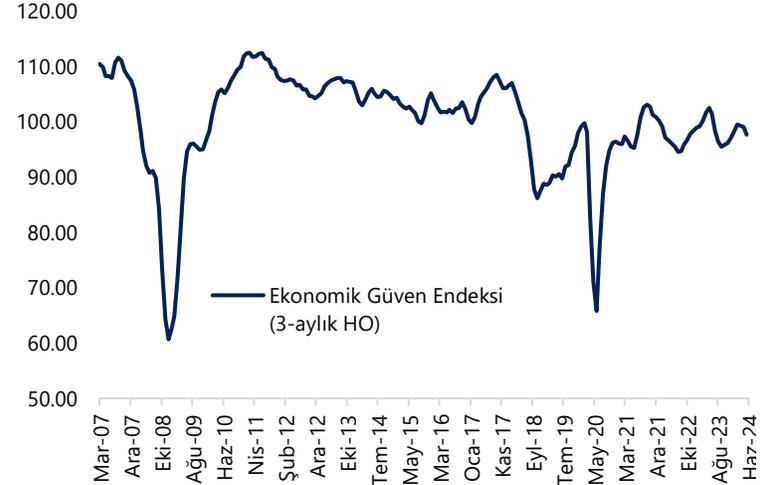
## Yurtiçi Yerleşiklerin Döviz Mevduatları

(altın dahil, milyar US\$, parite etkisinden arındırılmış)



Kaynak: TCMB, Tacirler Yatırım

## Ekonomik Güven Endeksi (3-aylık HO)



Kaynak: TÜİK, Tacirler Yatırım

## Yurt Dışı Veri Takvimi

Tarih	Ülke/Bölge	Saat (TSİ)	Dönem	Açıklanacak Veri	Beklenti	Önceki
26 Ağustos	Almanya	11:00	Ağustos	IFO İş İklimi Endeksi	-	87
26 Ağustos	ABD	15:30	Temmuz (Öncü)	Dayanıklı Mal Siparişleri (%)	3.9	-6.7
26 Ağustos	ABD	15:30	Temmuz (Öncü)	Çekirdek Dayanıklı Mal Siparişleri (%)	0.1	0.4
26 Ağustos	ABD	17:30	Ağustos	Dallas Fed İmalat Aktivite Endeksi	-	-17.5
27 Ağustos	Almanya	09:00	2Ç24 (Nihai)	GSYİH Çeyreklik Büyüme Oranı (%)	-	-0.1
27 Ağustos	Almanya	09:00	2Ç24 (Nihai)	GSYİH Yıllık Büyüme Oranı (%)	-	-0.1
27 Ağustos	ABD	17:00	Ağustos	Conference Board Tüketici Güven Endeksi	100	100.3
27 Ağustos	ABD	17:00	Ağustos	Richmond Fed İmalat Endeksi	-	-17
28 Ağustos	Almanya	09:00	Eylül	GfK Tüketici Güven Endeksi	-	-18.4
29 Ağustos	ABD	01:00		Atlanta Fed Başkanı Bostic'in Konuşması		
29 Ağustos	AB	12:00	Ağustos (Nihai)	Tüketici Güven Endeksi	-	-13.4
29 Ağustos	Almanya	15:00	Ağustos (Öncü)	Aylık TÜFE (%)	-	0.3
29 Ağustos	Almanya	15:00	Ağustos (Öncü)	Yıllık TÜFE (%)	-	2.3
29 Ağustos	ABD	15:30	2Ç24 (ikinci okuma)	GSYİH Yıllıklandırılmış Büyüme Oranı (%)	2.8	2.8
29 Ağustos	ABD	15:30	2Ç24 (ikinci okuma)	Tüketici Harcamaları (%)	-	2.3
29 Ağustos	ABD	15:30		Haftalık İşsizlik Başvuruları (bin kişi)	-	232
29 Ağustos	ABD	17:00	Temmuz	Aylık Bekleyen Konut Satışları (%)	-	4.8
29 Ağustos	ABD	17:00	Temmuz	Yıllık Bekleyen Konut Satışları (%)	-	-7.8
29 Ağustos	ABD	22:30		Atlanta Fed Başkanı Bostic'in Konuşması		
30 Ağustos	Japonya	02:30	Ağustos	Tokyo Yıllık TÜFE (%)	2.3	2.2
30 Ağustos	Japonya	02:30	Ağustos	Tokyo Yıllık Çekirdek TÜFE (%)	2.2	2.2
30 Ağustos	Japonya	02:50	Temmuz	Aylık Sanayi Üretimi (%)	3.6	-4.2
30 Ağustos	Japonya	02:50	Temmuz	Yıllık Sanayi Üretimi (%)	2.7	-7.9
30 Ağustos	Japonya	02:50	Temmuz	Aylık Perakende Satışlar (%)	0.5	0.6
30 Ağustos	Japonya	02:50	Temmuz	Yıllık Perakende Satışlar (%)	2.9	3.7
30 Ağustos	AB	12:00	Ağustos (Öncü)	Aylık TÜFE (%)	-	0
30 Ağustos	AB	12:00	Ağustos (Öncü)	Yıllık TÜFE (%)	-	2.6
30 Ağustos	AB	12:00	Ağustos (Öncü)	Yıllık Çekirdek TÜFE (%)	-	2.9
30 Ağustos	ABD	15:30	Temmuz	Kişisel Gelir (%)	0.2	0.2
30 Ağustos	ABD	15:30	Temmuz	Kişisel Harcamalar (%)	0.5	0.3
30 Ağustos	ABD	15:30	Temmuz	Aylık PCE Enflasyon (%)	0.2	0.1
30 Ağustos	ABD	15:30	Temmuz	Aylık Çekirdek PCE Enflasyon (%)	0.2	0.2
30 Ağustos	ABD	15:30	Temmuz	Yıllık PCE Enflasyon (%)	2.6	2.5
30 Ağustos	ABD	15:30	Temmuz	Yıllık Çekirdek PCE Enflasyon (%)	2.7	2.6
30 Ağustos	ABD	17:00	Ağustos (Nihai)	Michigan Tüketici Güven Endeksi	67.8	67.8

Kaynak: Bloomberg, Tacirler Yatırım

## Yatırım Merkezlerimiz

## Genel Müdürlük

Nispetiye Cad. B-3 Blok Kat: 9 Akmerkez Etiler - İSTANBUL  
0 212 355 46 46

<b>Adana</b>	Cemal Paşa Mah. Gazipaşa Bul. Cemal Uğurlu Apt. Kat: 1 D: 4	(0 322) 457 77 55
<b>Akatlar İrtibat Bürosu</b>	Akat Mahallesi Meydan Caddesi B Blok No: 16 D: 8 (Eski No D: 10) Beşiktaş	(0 212) 355 46 46
<b>Ankara</b>	Remzi Oğuz Arık Mah. Tunalı Hilmi Cad. Yaprak Apt. No: 94 Kat: 2 D: 9 Kavaklıdere Çankaya	(0 312) 435 18 36
<b>Ankara - Çukurambar İrtibat Bürosu</b>	Kızılırmak Mah.Ufuk Üniversitesi Cad. Next Level Loft Ofis No: 4/65 Kat: 24 Söğütözü Çankaya	(0 312) 909 87 70
<b>Antalya</b>	Şirinyalı Mah. İsmet Gökşen Cad. Özden Apt. No:82/6 Muratpaşa	(0 242) 248 45 20
<b>Bakırköy</b>	İstanbul Cad. Bakırköy İş Merkezi No: 6 Kat: 4 D: 14 Bakırköy	(0 212) 570 52 59
<b>Bodrum İrtibat Bürosu</b>	Konaklı Mahallesi, Atatürk Bulvarı, Arbor-Abdullah Ünal Çabuk İş Merkezi No: 285/1-A6 Bodrum	(0 212) 355 46 46
<b>Bursa</b>	Konak Mah. Barış (120) Sokak , Ofis Artı Binası, Dış kapı No:3 Daire:33 Nilüfer-BURSA	(0 224) 225 64 10
<b>Çankaya İrtibat Bürosu</b>	Çankaya Mahallesi Cinnah Caddesi Cinnah Apartmanı No: 55 D: 7-8 Çankaya / ANKARA	(0 212) 355 46 46
<b>Denizli</b>	Urban İş Merkezi 2. Ticari Yol Daire 26 Kat: 6 Bayramyeri	(0 258) 265 87 85
<b>Erenköy</b>	Bağdat Cad. Çubukçu Apt. No: 333 Kat: 2 D: 4 Kadıköy	(0 216) 348 82 82
<b>Gaziantep</b>	İncilipinar Mah. Gazimuhtarpaşa Bul. Kepkepzade Park İş Merkezi B Blok No: 18 Kat: 1 D: 5	(0 342) 232 35 35
<b>Girne</b>	Ziya Rızkı Cad. Şehit Necati Gürkaya Sok. Kat: 1 D: 1 Girne - KKTC	(0 392) 815 14 55-0533 889 15 51
<b>İzmir</b>	Kültür Mahallesi, Cumhuriyet Bulvarı No:137 Cumhuriyet Apt. K:5 D:12 Konak – İzmir	(0 232) 445 01 61
<b>İzmir Karşıyaka Şube</b>	Yalı Mahallesi Ahmet Kemal Baysak Bulvarı No:42 D:11	(0 232) 241 19 24
<b>İzmir İrtibat Bürosu</b>	Şehit Nevres Bulvarı Eczacıbaşı Apartmanı No: 7 Kat: 2 Daire: 5 Pasaport Alsancak - Konak	(0 232) 241 24 50
<b>İzmit</b>	Hürriyet Cad. Kaya İşhanı No: 39/5 İzmit	(0 262) 323 11 33
<b>İzmit İrtibat Bürosu</b>	Ömerağa Mah. Alemdar Cad. İ. Kolaylı Apt. No: 8 Kat: 2 İzmit	(0 262) 260 01 01
<b>Karadeniz Ereğli</b>	Bağlık Mahallesi Karanfil Sokak No:16/A Karadeniz Ereğli – Zonguldak	(0 372) 316 40 50
<b>Kartal</b>	Üsküdar Cad. Cevat Kayacan Apt. No: 26 Kat: 4 D: 8 Kartal	(0 216) 306 22 71-306 22 06
<b>Kayseri</b>	Hunat Mah. Nuh Mehmet Baldöktü Sok. Gürcüoğlu Plaza No: 5 K: 3 D: 11 Melikgazi	(0 352) 221 08 68-222 82 51
<b>Marmaris İrtibat Bürosu</b>	Kemeraltı Mah. Orgeneral Mustafa Muğlalı Cad. Güven Apt. No: 22 D: 2 Marmaris	(0 252) 321 08 00
<b>Merkez Şube</b>	Akat Mahallesi Meydan Caddesi B Blok No: 16 D: 7 (Eski No D: 9) Beşiktaş	(0 212) 355 46 46
<b>Mersin</b>	İnönü Mah. 1401 Sok. No:32 Pozcu Evo Kat:2 No:10-11 Yenişehir Mersin	(0 324) 238 11 89
<b>Trabzon İrtibat Bürosu</b>	Kemerkaya Mahallesi Halkevi Cad. Mandıralı İş Merkezi No: 4 Daire: 4 Ortahisar	(0 462) 432 24 50

## Uyarı Notu

Bu raporda yer alan yatırım bilgi, yorum ve tavsiyeleri, yorum ve tavsiyede bulunanların kişisel görüşlerine dayanmakta olup finansal bilgi ve genel yatırım tavsiyesi kapsamında hazırlanmıştır ve hiçbir şekilde yatırım danışmanlığı kapsamında değildir. Yatırım danışmanlığı hizmeti; yetkili kuruluşlar tarafından kişilerin risk ve getiri tercihleri dikkate alınarak kişiye özel sunulmaktadır. Burada yer alan yorum ve tavsiyeler ise genel niteliktedir. Bu tavsiyeler, mali durumunuz ile risk ve getiri tercihlerinize uygun olmayabilir. Bu nedenle, sadece burada yer alan bilgilere dayanarak yatırım kararı verilmesi beklentilerinize uygun sonuçlar doğurmayabilir.

Yatırım Danışmanlığı hizmeti talep edilmesi halinde; yatırımcının Tacirler Yatırım Menkul Değerler A.Ş. ile Yatırım Danışmanlığı sözleşmesi imzalamış olması, Yerindelik Testi'ni tamamlamış ve risk grubunun belirlemiş olması zorunludur.

Bu raporda yer alan her türlü bilgi, yorum ve tavsiye uygunluk testi ile tespit edilecek risk grubunuz ve getiri beklentiniz ile uyumlu olmayabilir. Dolayısıyla, uygunluk testi neticesinde risk grubunuz tespit edilmeden sadece burada yer alan bilgilere dayanılarak yatırım kararı verilmesi amaç, bilgi ve tecrübenize uygun sonuçlar doğurmayabilir.

Bu rapor herhangi bir sürede belirli bir getirinin sağlanacağına dair bir taahhüt içermemekte olup, zaman içerisinde piyasa koşullarında meydana gelen değişiklikler nedeniyle yorum ve tavsiyelerde değişiklikler söz konusu olabilir. Bu raporda bahsedilen yatırım araçlarının fiyatları ve değerleri yatırımcıların menfaatlerine aykırı olarak hareket edebilir ve netice itibarıyla yatırımcılar anaparalarını kaybetme riski ile karşı karşıya kalabilirler. Bu raporda yer alan geçmiş performans verileri gelecekte elde edilecek sonuçların bir garantisi olarak kabul edilemez.

Bu raporda yer alan tüm bilgiler ve görüşler yatırımcıları bilgilendirmek amacıyla, Tacirler Yatırım Menkul Değerler A.Ş. tarafından güncel ve güvenilir kaynaklardan temin edilmiş olmakla beraber, Tacirler Yatırım Menkul Değerler A.Ş. söz konusu bilgilerin doğru ve tam olduğunu taahhüt etmemektedir. Raporlardaki yorumlardan, bilgilerin tam veya doğru olmaması ve/veya güncellenme nedeniyle doğabilecek maddi ve manevi zararlardan Tacirler Yatırım Menkul Değerler A.Ş. ve çalışanları sorumlu tutulamaz.

Bu rapor, sadece gönderildiği kişilerin kullanımı içindir. Bu raporun tümü veya bir kısmı Tacirler Yatırım Menkul Değerler A.Ş.'nin yazılı izni olmadan çoğaltılamaz, yayınlanamaz veya üçüncü kişilere gösterilemez, ticari amaçla kullanılamaz. Aksi halde, Tacirler Yatırım Menkul Değerler A.Ş. uğramış olduğu bütün zarar ve ziyanı talep etme hakkını saklı tutar.